




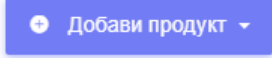
Произведена продукция

За да добавите произведена продукция, изберете **Производство** от левия панел и натиснете бутона **Нов запис**. За редактиране на запис, натиснете бутона **Редактирай**  прз него.



След като сте натиснали бутона  се отваря нов прозорец с полета за попълване:



Попълвате дата, количество, продукт и в кой склад ще влезе готовата продукция и натискате бутона . След като сте запазили промените отдолу се появява нов бутон  от него добавяте необходимите за това производство продукти.



Избирате от кой склад да се изпишат продуктите и след това какъв е продукта и неговото количество.



Готовият запис за производство изглежда ето така:



Revision #1

Created 5 December 2024 08:37:05 by Lilly Stanoeva

Updated 5 December 2024 08:37:06 by Lilly Stanoeva